

STRATO 2.1

LA NOUVELLE GÉNÉRATION SPA PORTABLE



www.rivierapool.com

RivieraPool®
PISCINES PRÉFABRIQUÉES • WHIRLPOOLS



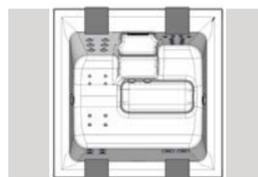
La nouvelle génération.

Grâce à son concept innovant et ses dimensions compactes le Strato 2.1 est le spa idéal pour votre salle de bains ou votre terrasse...

Son design moderne et linéaire fait de ce spa l'élément vedette de votre salle de bains. L'entrée centrale pratique accueille également le skimmer, créant ainsi une symétrie élégante.

Un spa portable au summum de la modernité et de l'élégance. Où que vous l'installiez, à l'intérieur tout comme dans le jardin, les panneaux modernes en aluminium et la couverture rigide brevetée feront de ce spa la nouvelle attraction.

L'image montre le modèle Anthracite Lite : habillage anthracite, angles blancs.



Dimensions :	216 cm x 216 cm x 93 cm
Couverture rigide :	2 x 54 cm (largeur totale 328 cm)
Capacité :	1 200 l
Poids :	380 kg
Équipements de massage :	2 régulateurs de jet (Jet Control), 6 + 4 superjets, 2 turbojets, 10 microjets, 8 buses à jet d'air

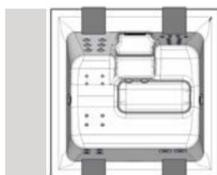


Marchepied avec couvercle
rabattable :
entrée, siège et espace de rangement
pour appuie-têtes et accessoires.

Elegance : Nomen est Omen.

Avec ses panneaux en aluminium noir mat, ce bain à remous est un faiseur de bien-être moderne et compact. Un spa portable qui se fond avec élégance dans n'importe quel environnement. À l'intérieur comme à l'extérieur, c'est un vrai plaisir pour les yeux. La version « Elegance » propose des panneaux et des angles anthracite.

L'image montre le modèle Anthracite Elegance : habillage anthracite, angles anthracite.



Dimensions : 216 cm x 216 cm x 93 cm
Couverture rigide : 2 x 54 cm (largeur totale 328 cm)
Capacité : 1 200 l
Poids : 380 kg
Équipements de massage : 2 régulateurs de jet (Jet Control), 6 + 4 superjets, 2 turbojets, 10 microjets, 8 buses à jet d'air

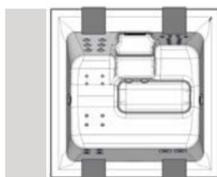


Beige Lite

Le Strato 2.1 avec son beige chaud se fond dans des environnements aux teintes chaleureuses.

Cette combinaison de couleurs chaudes apporte une impression de raffinement, surtout sur des sols en bois ou devant des décors organiques. Grâce à l'acrylique blanc spécial sanitaires, l'eau claire paraît merveilleusement fraîche et accueillante.

L'image montre le modèle Beige Lite : habillage gris beige, angles blancs.



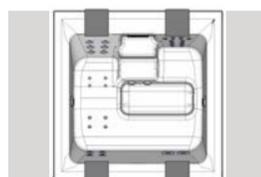
Dimensions : 216 cm x 216 cm x 93 cm
 Couverture rigide : 2 x 54 cm (largeur totale 328 cm)
 Capacité : 1 200 l
 Poids : 380 kg
 Équipements de massage : 2 régulateurs de jet (Jet Control), 6 + 4 superjets, 2 turbojets, 10 microjets, 8 buses à jet d'air

STRATO 2.1 – White Elegance

Ce spa est exceptionnel – et il est pour des personnes exceptionnelles. Très élégant dans son habit en aluminium blanc mat, pour les espaces intérieurs comme extérieurs. Une synergie raffinée d'acrylique blanc pour sanitaires, dans lequel l'eau est idéalement mise en valeur. Jamais l'eau de votre spa ne pourra paraître plus fraîche et étincelante. Un Strato tout à fait spécial.



L'image montre le modèle White Elegance : habillage blanc, angles blancs



- Dimensions : 216 cm x 216 cm x 93 cm
- Couverture rigide : 2 x 54 cm (largeur totale 328 cm)
- Capacité : 1 200 l
- Poids : 380 kg
- Équipements de massage : 2 régulateurs de jet (Jet Control), 6 + 4 superjets, 2 turbojets, 10 microjets, 8 buses à jet d'air

QUALITÉ « MADE IN GERMANY »

La structure : extrêmement stable et robuste par tous les temps.

- Spa en acrylique spécial sanitaires renforcé en fibre de verre, monocoque, résistant à des températures élevées de l'eau, aux produits désinfectants et aux UV.
- L'habillage constitué de profilés creux en aluminium double face résiste à toutes les intempéries. Il est amovible et permet l'accès aux éléments techniques. Le caisson en plastique renforcé de fibre de verre résiste à l'humidité et aux contraintes extérieures.
- La couverture en RivieraTex fait office de capot de protection, qui mettra votre spa à l'abri des intempéries même les plus extrêmes.

Économie d'énergie : un spa parfaitement bien isolé

- La couverture rigide repose sur la bordure du bain et empêche l'ensemble de la surface de l'eau de se refroidir.
- Les 4 côtés du bain sont tous dotés de panneaux isolants stables de 4 cm d'épaisseur. Amovibles !
- Les 4 éléments d'angle sont parfaitement isolés.
- Le caisson possède un noyau isolant de 3 cm d'épaisseur en mousse polyuréthane rigide.
- La chaleur résiduelle des pompes demeure à l'intérieur du local technique et est ainsi utilisée pour réchauffer l'eau du bassin.

Contrôle de l'écran tactile : rien de plus simple

- Toutes les fonctions peuvent être commandées via l'écran situé sur la bordure du spa : fonctions de massage, d'éclairage, de réglages du filtre
- Les messages d'information s'affichent à l'écran.
- Une télécommande externe communique avec l'écran et permet de contrôler les fonctions de massage tout en restant confortablement assis(e) dans le bain.

La couverture rigide : très grande efficacité et ouverture ultra-simple

- Le RivieraTex et le noyau isolant de 4 cm d'épaisseur conservent la chaleur dans le spa.
- Son faible poids et sa conception en 4 parties facilitent la manipulation.
- Les supports de toit extensibles offrent une surface de rangement optimale pour les éléments du toit rigide.
- La couverture imperméable en série protège contre les intempéries et la saleté. Et même si elle en vient à se salir : un simple lavage en machine suffit.

Le modèle Strato 2.1 : bien, même à l'extérieur – quel que soit le temps.



buses SlimLine



marches d'accès sécurisées



tablettes pratiques



télécommande flottante



PoolControl, écran tactile



BALBOA water group. TÜV bauart geprüft. UL REGISTERED. Balboa Instruments, Inc. ISO 9001 A6159



pack de LED couleur





La bonne buse au bon endroit

Les diverses buses de massage ont chacune des effets différents. Chaque zone du corps a ses problèmes spécifiques. C'est pourquoi il est essentiel d'adapter au corps les buses présentes à chaque zone de massage. Un

bain à remous de 15 minutes augmente votre taux d'oxygène dans le sang d'environ 10 %. Ainsi, vous alimentez vos organes en air le plus possible !

Eau - Chaleur - Systèmes à remous

L'eau fait flotter votre corps – la chaleur détend et dilate les vaisseaux. Les systèmes à remous veillent au bon massage au bon endroit. Cette combinaison est la seule réellement relaxante, le corps flottant légèrement à ce moment-là.

Beaucoup d'espace dans un bain d'eau chaude : flotter tout en étant détendu(e) et avec un confort suffisant pour profiter des bienfaits d'un massage avec votre partenaire ou vos amis. Une « FloatingZone » dans la surface pour position allongée constitue l'élément phare. L'eau et l'air affluent ainsi du fond du bassin pour venir masser le corps. C'est excellent pour les cuisses ou le ventre, ainsi que pour la poitrine. Savourez le plaisir de flotter, l'espace ne manque pas.



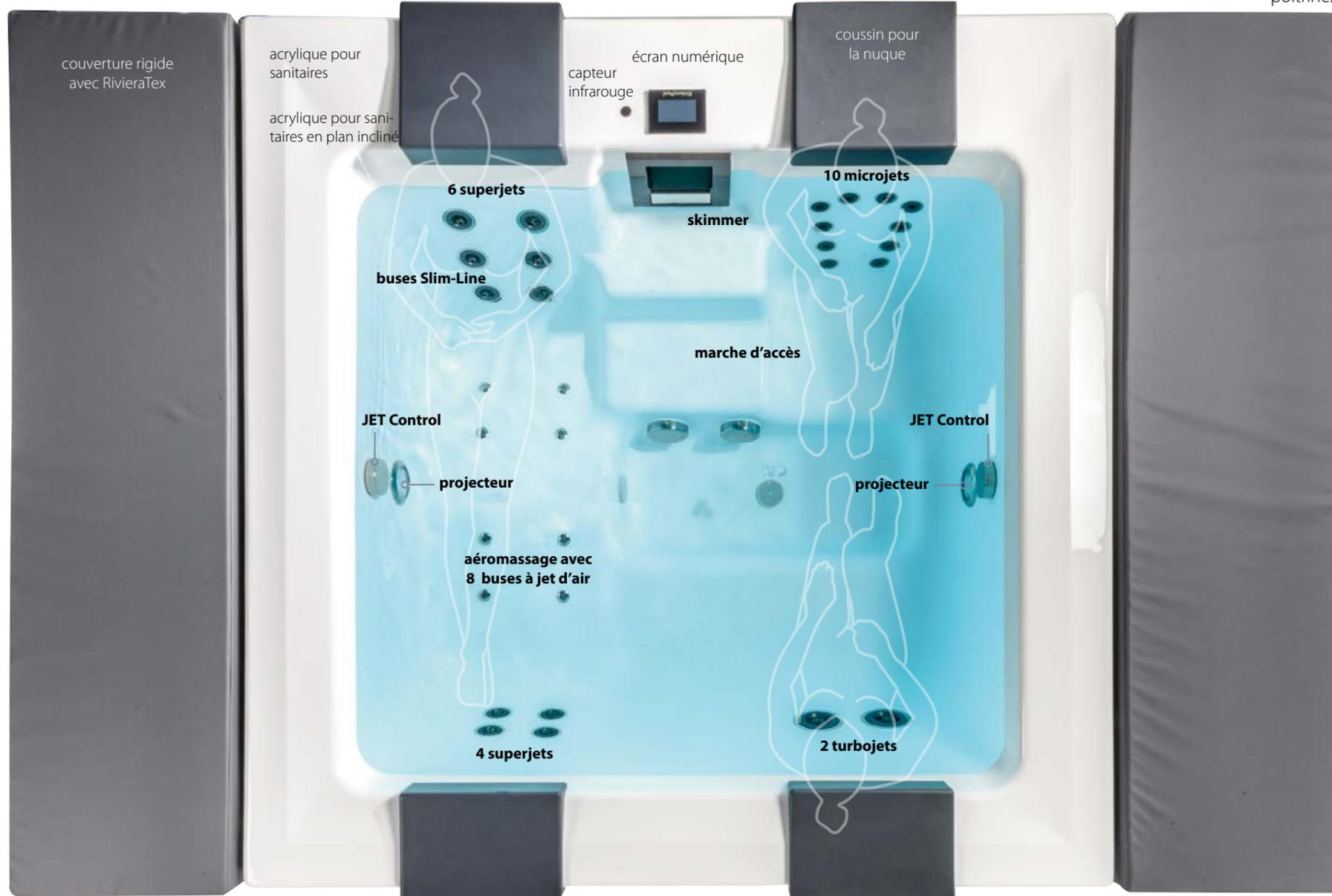
6 superjets



Aéromassage avec 8 buses à jet d'air dans le fond



4 superjets



10 microjets



buses Slim Line, à fleur d'eau dans l'acrylique



2 turbojets





WHITE ELEGANCE

Lite & Elegance

Nous avons choisi pour vous la couleur acrylique la plus élégante - et uniquement celle-ci : un blanc brillant et éclatant. Aucun autre coloris ne fera aussi merveilleusement resplendir la fraîcheur et le bleu de l'eau de votre bain. Il ne vous reste ensuite qu'à choisir la couleur de votre habillage : d'un blanc mat très raffiné jusqu'à un beige chaud, en passant par l'anthracite. La version Lite a des éléments d'angle blancs, ce qui confère une touche sportive à la structure. La version Elegance est disponible en look uni.



ANTHRACITE LITE



ANTHRACITE ELEGANCE



BEIGE LITE



BEIGE ELEGANCE

En raison des contraintes d'impression, la représentation des couleurs n'est pas fidèle aux originales.

N'hésitez pas à nous demander nos échantillons originaux de couleurs.

OUVERT & FERMÉ ET OUVERT & FERMÉ ET OUVERT...

Une qualité qui ne doit rien au hasard : une couverture rigide brevetée. Unique dans le monde entier. Inventée et développée par nos soins. En 4 parties, matière en RivieraTex : revêtue de polyuréthane, respirante, imperméabilisée

... & FERMÉ...

... Maintenant, il peut pleuvoir ou tomber des impuretés...

Couverture de protection contre la pluie et les impuretés...


... OU ENCORE OUVERT...

En raison des contraintes d'impression, la représentation des couleurs n'est pas fidèle à celles d'origine. N'hésitez pas à nous demander nos échantillons de couleurs d'origine.



STRATO 2.1

LA NOUVELLE PERSPECTIVE – AUJOURD’HUI.



RivieraPool®

L'un des fabricants
allemands leaders de
piscines préfabriquées,
composants techniques
pour piscines et spas.
Membre du BSW.



RivieraPool Fertigschwimmbad GmbH • Klöcknerstraße 2 • D-49744 Geeste • Tel. +49 5937 660 • E-Mail: info@pools.de